

■フローティングライセンスの対象ライセンス

フローティングライセンスは下記の2つの条件を全て満たすライセンスのみが対象です。

- 1. 複数本のライセンス（プロダクトID管理者単位）
- 2. フローティングライセンスを希望する全ライセンス分の保守サービスに加入していること。

- ・フローティングライセンスではV4以前のバージョンが使用できません。
- ・USBプロテクタ形式のライセンスはフローティングライセンスの対象外です。
- ・Smartスタンダード版、Smart LT版、Smartダクト製作OPそれぞれの製品を複数本所有の場合は、製品の種類ごとにフローティングライセンスにすることが可能ですが、製品の種類を混在してのフローティングライセンスは作成することはできません。
(例：スタンダード版1本、LT版1本でフローティングライセンスにすることはできません。)

■お申込について

- ・注文書と一緒に「CADEWA Smartフローティングライセンス発行依頼書」をご提出ください。
- ・V4以前にCADEWA Smartを複数本ご購入いただいた方で上記条件を満たす場合は、フローティングライセンスに切り替え可能です。「CADEWA Smartフローティングライセンス切り替え依頼書」をご提出ください。また、費用についての注意事項もご確認ください。

株式会社富士通インフォテック 申込日: 年 月 日

CADEWA Smart フローティングライセンス発行依頼書

■プロダクト ID 登録情報
※利用権限を付与する(※)に同意する場合はここに記入してください。
※プロダクト ID 発行は初回のみ。一度発行後は変更できません。

プロダクト ID (※)
会社名 (※)
住所 (※)
氏名 (※)

■フローティングライセンスにしたいライセンスの本数を記入してください。(※)

今回購入ライセンスのうち 本 既存ライセンスのうち 本

■希望するフローティングライセンスの構成を記入してください。(※)
※既存のライセンスの場合は希望のライセンス ID も、今回の購入ライセンスの場合は「---」で記入ください。
※書き足りない場合は別紙を添付

ライセンス No.	プロダクト ID	希望構成	既存のライセンス ID
例ライセンス①	ST	Ver 1-1	ID:XXXX-XXXX-XXXX-XXXX
例ライセンス②	ST	Ver 1-2	ID:XXXX-XXXX-XXXX-XXXX
例ライセンス③	ST	Ver 2-1	ID:XXXX-XXXX-XXXX-XXXX
例ライセンス④	ST	Ver 2-2	ID:---
例ライセンス⑤	ST	Ver 2-3	ID:---
ライセンス⑥			
ライセンス⑦			
ライセンス⑧			
ライセンス⑨			
ライセンス⑩			
ライセンス⑪			
ライセンス⑫			
ライセンス⑬			
ライセンス⑭			

株式会社富士通インフォテック 申込日: 年 月 日

CADEWA Smart フローティングライセンス切り替え依頼書

■プロダクト ID 登録情報
※利用権限を付与する(※)に同意する場合はここに記入してください。
※プロダクト ID 発行は初回のみ。一度発行後は変更できません。

プロダクト ID (※)
会社名 (※)
住所 (※)
氏名 (※)
TEL (※)
E-mail (※)

■フローティングライセンスにしたいライセンスの本数を記入してください。(※)

今回購入ライセンスのうち 本 既存ライセンスのうち 本

■希望するフローティングライセンスの構成を記入してください。(※)
※既存のライセンスの場合は希望のライセンス ID も、今回の購入ライセンスの場合は「---」で記入ください。
※書き足りない場合は別紙を添付

ライセンス No.	プロダクト ID	希望構成	既存のライセンス ID
例ライセンス①	ST	Ver 1-1	ID:XXXX-XXXX-XXXX-XXXX
例ライセンス②	ST	Ver 1-2	ID:XXXX-XXXX-XXXX-XXXX
例ライセンス③	ST	Ver 2-1	ID:XXXX-XXXX-XXXX-XXXX
例ライセンス④	ST	Ver 2-2	ID:XXXX-XXXX-XXXX-XXXX
例ライセンス⑤	ST	Ver 2-3	ID:XXXX-XXXX-XXXX-XXXX
ライセンス⑥			
ライセンス⑦			
ライセンス⑧			
ライセンス⑨			
ライセンス⑩			
ライセンス⑪			
ライセンス⑫			
ライセンス⑬			
ライセンス⑭			

■費用について(注意事項)

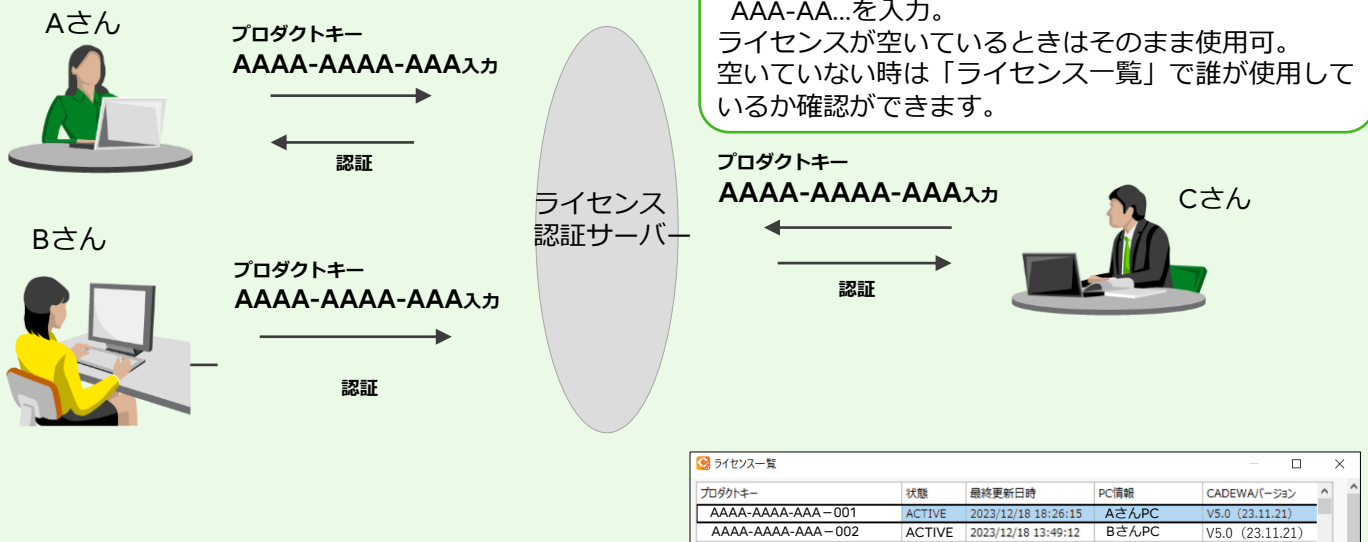
- ・新規でのご購入、グレードアップ、バージョンアップのご購入で対象ライセンスが複数本になる場合は、ご注文時に無償でフローティングライセンスのお申込が可能です。
※保守サービスのみのご注文は上記には含まれません。
- ・申し込み後にフローティングライセンスから通常のライセンスへの切り替え、通常ライセンスからフローティングライセンスへの切り替え、親番や枝番の構成の変更をする場合には費用が発生します。(定価¥30,000 (税別))
- ・V4以前にCADEWA Smartを複数本ご購入いただいた方に関しては
無償申込期間(2024年3月1日~5月31日)にお申込みいただければ最初の1回のみ無償で対応します。それ以降のお申込については上記の費用が掛かります。
- ・ライセンス管理システム「e-LijIT」をご利用のお客様でフローティングライセンスへ切り替えをご希望のお客様は別途担当窓口までお問い合わせ下さい。

■ 通常ライセンスとの違い

2つのライセンスを所有していて、3人で使用しているときの例

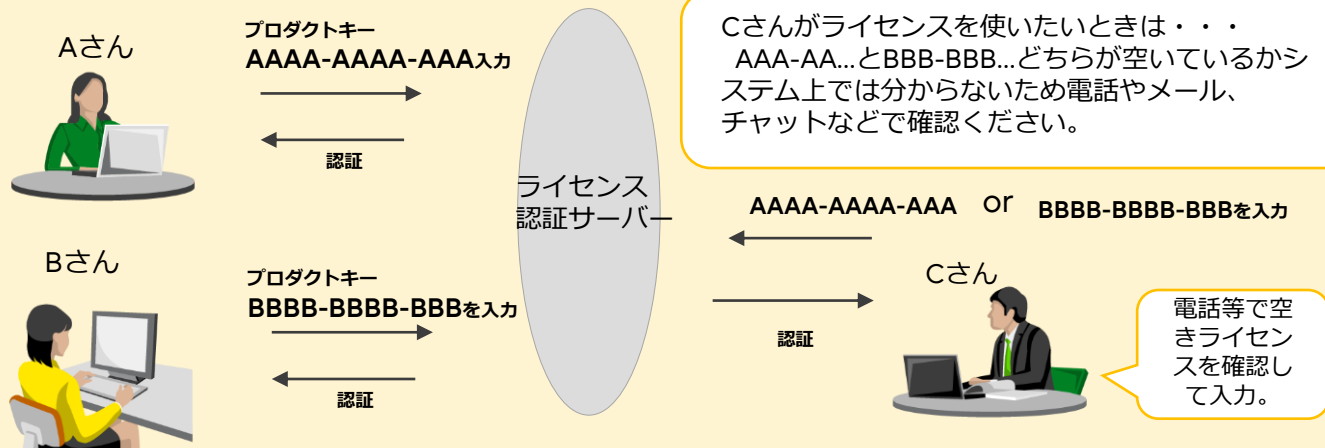
フローティングライセンスの場合

所有ライセンス：親番 AAAA-AAAA-AAA 枝番 2本



通常ライセンスの場合

所有ライセンス：AAAA-AAAA-AAA, BBBB-BBBB-BBB



※V4までは一度認証したPCとは別のPCで同じライセンスを使用したい場合に「ライセンスの返却」をする必要がありましたが、V5からはライセンスの自動返却を選択することが可能になりました。選択の方法はP.9をご参照ください。

■フローティングライセンス発行依頼書(記入欄のご説明)

※新規・グレードアップ・バージョンアップをご購入の方用の申請書の例です。
※V4以前にCADEWA Smartを複数本ご購入いただいた方は、
「CADEWA Smartフローティングライセンス切り替え依頼書」をご提出ください。

様式⑦-1

株式会社富士通四国インフォテック宛

申込日： 年 月 日

CADEWA Smart フローティングライセンス発行依頼書

申込日を記入ください

■プロダクト ID 管理者情報

※利用者名ではなく貴社管理者をご記入ください。

※プロダクト ID 発行依頼書と一致した情報をご記入下さい。

フリガナ (必須)	
会社名 (必須)	
フリガナ (必須)	
氏名 (必須)	

「会社名」とプロダクトID管理者様の「氏名」をご記入ください。

■フローティングライセンスにしたいライセンスの本数を記入してください。(必須)

今回購入ライセンスのうち 本 既存ライセンスのうち 本

フローティングライセンスにしたい
ライセンスの本数を、今回購入分と
すでにお持ちのライセンス分に分けて
ご記入ください。

■希望するフローティングライセンスの構成を記入してください。(必須)

※既存のライセンスの場合は該当のライセンス ID を、今回の購入ライセンスの場合は「—」をご記入ください。

※書ききれない場合は別紙可

ライセンス No.	ST/LT/ ダクト OP	希望構成	既存のライセンス ID※
例ライセンス①	ST	親 1-1	ID:XXXX-XXXX-XXXX-XXXX-XXXX
例ライセンス②	ST	親 1-2	ID:ZZZZ-ZZZZ-ZZZZ-ZZZZ-ZZZZ
例ライセンス③	ST	親 2-1	ID:YYYY-YYYY-YYYY-YYYY-YYYY
例ライセンス④	ST	親 2-2	ID: —
例ライセンス⑤	ST	親 2-3	ID: —
ライセンス①			
ライセンス②			
ライセンス③			
ライセンス④			

ライセンスの種類をご記入ください。

- ・ST (スタンダード版)
- ・LT (LT版)
- ・ダクトOP (ダクト製作オプション)

希望の構成をご記入ください。
記載方法はP.5-8の例をご参照ください。

既存ライセンスの場合は該当のIDを、
新規の場合は「—」を記入ください。

■個人情報の取扱いに関する事項、利用、開示等の請求等お問い合わせ先：〒760-0017 徳島県徳島市番町1丁目10番地2 徳島県インフォテック
株式会社富士通四国インフォテック 総務・総務課 087-687-8201 (ダイヤル) ご利用時間：9時00分から17時30分まで (月曜日の午後、祝日除く)

同意のチェックを
ご記入ください

Check

☐

個人情報の取り扱いに同意する

■ 運用例と申込記入例

例 1 合計20名の部署に、10名のチームが2つある。全員が常にCADを使用する訳ではないので、1チーム5本ずつのライセンスで運用したい。

→ 10本のライセンスを2つの親番でそれぞれ枝番5本で運用。

- Aチーム（10名）

YYYY-YYYY – YYYY

- 001

- 002

- 003

- 004

-005
- Bチーム（10名）

ZZZZ-ZZZZ – ZZZZ

- 001

- 002

- 003

- 004

-005

Point !
親番を複数本にすることが可能

例 1 の場合の申請書の記入欄

■ フローティングライセンスにしたいライセンスの本数を記入してください。(必須)

今回購入ライセンスのうち 10 本 既存ライセンスのうち ____ 本

■ 希望するフローティングライセンスの構成を記入してください。(必須)

ライセンス No.	ST/LT/ ダクト OP	希望構成	既存のライセンス ID※
ライセンス①	ST	親 1- 1	-
ライセンス②	ST	親 1- 2	-
ライセンス③	ST	親 1- 3	-
ライセンス④	ST	親 1- 4	-
ライセンス⑤	ST	親 1- 5	-
ライセンス⑥	ST	親 2- 1	-
ライセンス⑦	ST	親 2- 2	-
ライセンス⑧	ST	親 2- 3	-
ライセンス⑨	ST	親 2- 4	-
ライセンス⑩	ST	親 2- 5	-

例 2

合計20名の部署でCADを常に使うのはAさんとBさん。それ以外のメンバーは残りのライセンスを分けて使いたい。

→10本ライセンスを保有。2本を通常ライセンス、残り8本をフローティングライセンスにして運用。

●Aさん

HHHH-HHHH – HHHH

●Bさん

MMMM-MMMM-MMMM

●残りのメンバー

YYYY-YYYY – YYYY

- 001
- 002
- 003
- 004
- 005
- 006
- 007
- 008

Point !
保有ライセンスの一部をフローティングライセンスにすることも可能。

例 2 の場合の申請書の記入欄

■フローティングライセンスにしたいライセンスの本数を記入してください。(必須)

今回購入ライセンスのうち 8 本 既存ライセンスのうち ____ 本

■希望するフローティングライセンスの構成を記入してください。(必須)

ライセンス No.	ST/LT/ ダクト OP	希望構成	既存のライセンス ID※
ライセンス①	ST	親 1- 1	-
ライセンス②	ST	親 1- 2	-
ライセンス③	ST	親 1- 3	-
ライセンス④	ST	親 1- 4	-
ライセンス⑤	ST	親 1- 5	-
ライセンス⑥	ST	親 1- 6	-
ライセンス⑦	ST	親 1- 7	-
ライセンス⑧	ST	親 1- 8	-

例 3

設計部は既に3本ライセンスを持っていたが、人員が増えたため今回2本追加購入をした。既存のライセンスも含めて5本を全員で分けて使いたい。

→既存のライセンス3本と新規購入の2本を合わせて5本でフローティングライセンスにして運用。

●設計部

XXXX-XXXX-XXXX

- 001
- 002
- 003
- 004
- 005

Point !
以前から所有しているライセンスもフローティングライセンスに変更可能

例3の場合の申請書の記入欄

■フローティングライセンスにしたいライセンスの本数を記入してください。(必須)

今回購入ライセンスのうち 2 本 既存ライセンスのうち 3 本

■希望するフローティングライセンスの構成を記入してください。(必須)

ライセンス No.	ST/LT/ ダクト OP	希望構成	既存のライセンス ID※
ライセンス①	ST	親 1- 1	AAAA-AAAA-AAAA
ライセンス②	ST	親 1- 2	BBBB-BBBB-BBBB
ライセンス③	ST	親 1- 3	CCCC-CCCC-CCCC
ライセンス④	ST	親 1- 4	—
ライセンス⑤	ST	親 1- 5	—
ライセンス⑥	ST		

例 4

Smartのスタンダード版を2本、LT版を5本を所有している。今回ダクト製作OP付きのSmartを3本購入した。これらのライセンスを複数人で使用したい。

→スタンダード版、LT版、ダクト製作OPそのそれぞれをフローティングライセンスにして運用。

●スタンダード版

XXXX-XXXX-XXXX

- 001
- 002

●LT版

YYYY-YYYY-YYYY

-001
-002
-003
-004
-005

●ダクト製作OP版

ZZZZ-ZZZZ-ZZZZ

-001
-002
-003

Point !

ST版、LT版、ダクト製作OPはそれぞれが複数本あれば、それぞれにフローティングライセンスにすることが可能。

※ST版1本、LT版1本、ダクト製作OP1本では複数本にはなりません。

例4の場合の申請書の記入欄

■フローティングライセンスにしたいライセンスの本数を記入してください。(必須)

今回購入ライセンスのうち 3 本 既存ライセンスのうち 7 本

■希望するフローティングライセンスの構成を記入してください。(必須)

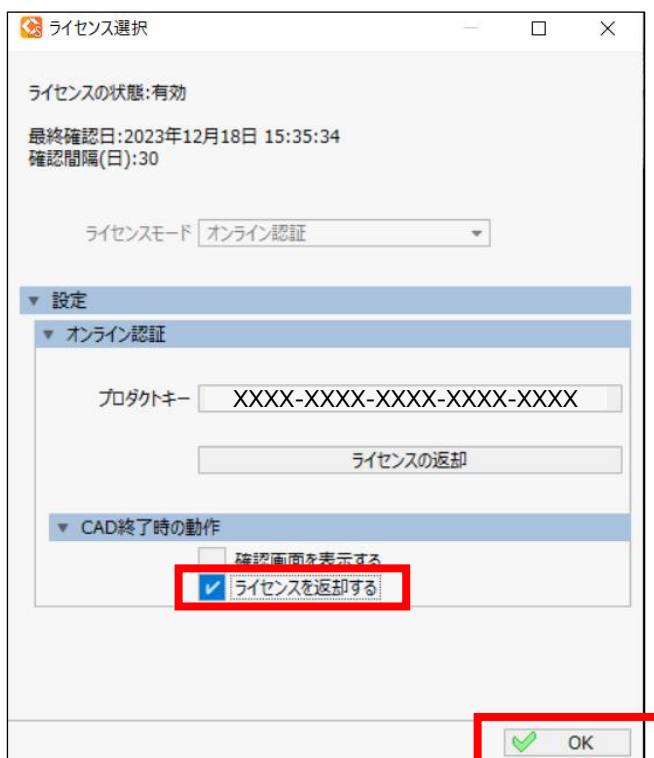
ライセンス No.	ST/LT/ ダクト OP	希望構成	既存のライセンス ID※
ライセンス①	ST	親 1 - 1	AAAA-AAAA-AAAA
ライセンス②	ST	親 1 - 2	BBBB-BBBB-BBBB
ライセンス③	LT	親 2 - 1	CCCC-CCCC-CCCC
ライセンス④	LT	親 2 - 2	DDDD-DDDD-DDDD
ライセンス⑤	LT	親 2 - 3	EEEE-EEEE-EEEE
ライセンス⑥	LT	親 2 - 4	FFFF-FFFF-FFFF
ライセンス⑦	LT	親 2 - 5	GGGG-GGGG-GGGG
ライセンス⑧	ダクト OP	親 3 - 1	—
ライセンス⑨	ダクト OP	親 3 - 2	—
ライセンス⑩	ダクト OP	親 3 - 3	—

※ライセンスの自動返却の設定方法

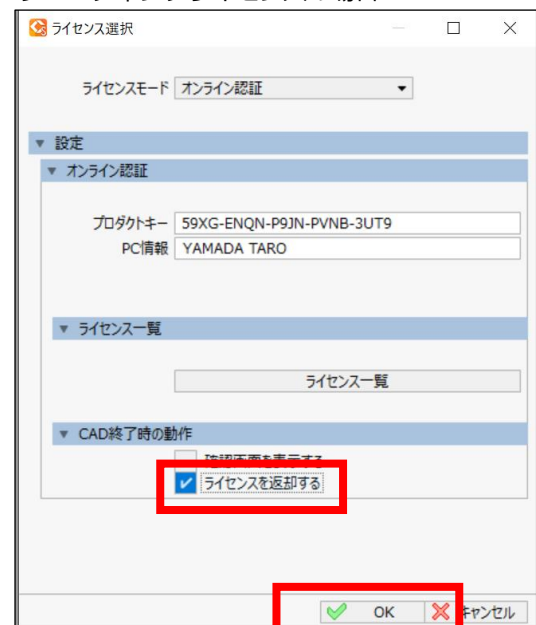
①リボンの「ホーム」タブの中の「ライセンス確認」を選択します。



②「ライセンス選択」画面の「設定」>「CAD終了時の動作」の、「ライセンスを返却する」のチェックをONにして「OK」をクリックします。



フローティングライセンスの場合



お問い合わせ先

株式会社富士通四国インフォテック

デジタルソリューション統括部CAD ソリューション部

【東京】電話：050-3616-8353（直通）【松山】電話：089-945-6228（直通）

E-mail：contact-cadewa@cs.jp.fujitsu.com

FAQ

No.	
1	<p>Q. フローティングライセンスに申込みの際は保守サービスに加入していたが、申込み後に保守サービスを解約した場合はどうなりますか？</p> <p>A. フローティングライセンスの対象ライセンスの条件に「フローティングライセンスを希望する全ライセンス分の保守サービスに加入していること。」がございします。 保守サービスを解約したライセンスについてはフローティングライセンスの条件を満たしていないため、通常ライセンスに変更となります。変更のタイミングについては弊社よりお知らせいたします。</p>
2	<p>Q. フローティングライセンスで最新バージョンより前のバージョンは使用できますか？</p> <p>A. フローティングライセンスはV5から利用できるライセンスです。V5以上のバージョンは使用することが可能ですが、V4以前のバージョンは使用することができません。</p>
3	<p>Q. フローティングライセンスのID発行はどれぐらいの時間がかかりますか？</p> <p>A. フローティングライセンスのプロダクトID証書の納品は、弊社にて申込書受理後5～10営業日程度が必要となります。</p>
4	<p>Q. フローティングライセンスを申込した後、現在使用しているプロダクトIDはどうなりますか？</p> <p>A. 現在ご使用中のプロダクトIDは、フローティングライセンスの依頼書記載の申込日の翌月末まで使用可能です。それ以降は使用できませんので、新たに発行されるフローティングライセンスのプロダクトIDをご使用ください。</p>